



**INFORMACIÓN ARMONIZADA  
CONAC**



---

# **ESTADOS E INFORMES PRESUPUESTARIOS**

---

SISTEMA CONTABLE 2018  
ESTADO ANALÍTICO DE INGRESOS  
DEL 1o. DE ENERO AL 30 DE JUNIO DE 2018

Fecha:

Página 1 de 1  
13/07/2018

RUBRO DE INGRESOS	INGRESO					DIFERENCIA
	ESTIMADO	AMPLIACIONES Y REDUCCIONES	MODIFICADO	DEVENGADO	RECAUDADO	(RECAUDADO - ESTIMADO)
Impuestos	0.00	0.00	0.00	0.00	0.00	0.00
Cuotas y Aportaciones de Seguridad Social	0.00	0.00	0.00	0.00	0.00	0.00
Contribuciones de Mejoras	0.00	0.00	0.00	0.00	0.00	0.00
Derechos	0.00	0.00	0.00	0.00	0.00	0.00
Productos	0.00	156,861.27	156,861.27	104,283.72	104,283.72	104,283.72
Corriente	0.00	0.00	0.00	0.00	0.00	0.00
Capital	0.00	156,861.27	156,861.27	104,283.72	104,283.72	104,283.72
Aprovechamientos	0.00	0.00	0.00	0.00	0.00	0.00
Corriente	0.00	0.00	0.00	0.00	0.00	0.00
Capital	0.00	0.00	0.00	0.00	0.00	0.00
Ingresos por Venta de Bienes y Servicios	6,492,634.84	8,850,330.37	15,342,965.21	15,342,965.21	15,342,965.21	8,850,330.37
Participaciones y Aportaciones	2,216,708,268.58	(424,144,400.19)	1,792,563,868.39	768,614,901.01	768,614,901.01	(1,448,093,367.57)
Transferencias, Asignaciones, Subsidios y Otras Ayudas	470,206,782.42	138,244,400.20	608,451,182.62	468,037,617.80	468,037,617.80	(2,169,164.62)
Ingresos Derivados de Financiamientos	0.00	0.00	0.00	0.00	0.00	0.00
<b>Total</b>	<b>2,693,407,685.84</b>	<b>(276,892,808.35)</b>	<b>2,416,514,877.49</b>	<b>1,252,099,767.74</b>	<b>1,252,099,767.74</b>	
<b>Ingresos Excedentes</b>						<b>(1,441,307,918.10)</b>

RUBRO DE INGRESOS	INGRESO					DIFERENCIA
	ESTIMADO	AMPLIACIONES Y REDUCCIONES	MODIFICADO	DEVENGADO	RECAUDADO	(RECAUDADO - ESTIMADO)
Ingresos del Gobierno	2,216,708,268.58	(423,987,538.92)	1,792,720,729.66	768,719,184.73	768,719,184.73	(1,447,989,083.85)
Impuestos	0.00	0.00	0.00	0.00	0.00	0.00
Contribuciones de Mejoras	0.00	0.00	0.00	0.00	0.00	0.00
Derechos	0.00	0.00	0.00	0.00	0.00	0.00
Productos	0.00	156,861.27	156,861.27	104,283.72	104,283.72	104,283.72
Corriente	0.00	0.00	0.00	0.00	0.00	0.00
Capital	0.00	156,861.27	156,861.27	104,283.72	104,283.72	104,283.72
Aprovechamientos	0.00	0.00	0.00	0.00	0.00	0.00
Corriente	0.00	0.00	0.00	0.00	0.00	0.00
Capital	0.00	0.00	0.00	0.00	0.00	0.00
Participaciones y Aportaciones	2,216,708,268.58	(424,144,400.19)	1,792,563,868.39	768,614,901.01	768,614,901.01	(1,448,093,367.57)
Transferencias, Asignaciones, Subsidios y Otras Ayudas	0.00	0.00	0.00	0.00	0.00	0.00
Ingresos de organismos y Empresas	476,699,417.26	147,094,730.57	623,794,147.83	483,380,583.01	483,380,583.01	6,681,165.75
Cuotas y Aportaciones de Seguridad Social	0.00	0.00	0.00	0.00	0.00	0.00
Ingresos por Venta de Bienes y Servicios	6,492,634.84	8,850,330.37	15,342,965.21	15,342,965.21	15,342,965.21	8,850,330.37
Transferencias, Asignaciones, Subsidios y Otras Ayudas	470,206,782.42	138,244,400.20	608,451,182.62	468,037,617.80	468,037,617.80	(2,169,164.62)
Ingresos Derivados de Financiamiento	0.00	0.00	0.00	0.00	0.00	0.00
Ingresos Derivados de Financiamientos	0.00	0.00	0.00	0.00	0.00	0.00
<b>Total</b>	<b>2,693,407,685.84</b>	<b>(276,892,808.35)</b>	<b>2,416,514,877.49</b>	<b>1,252,099,767.74</b>	<b>1,252,099,767.74</b>	
<b>Ingresos Excedentes</b>						<b>(1,441,307,918.10)</b>

  
Mtro. Jorge Enrique Hernández Bielma  
Director General

  
C.P. Francisco Rufino Ramos Castro  
Director de Administración y Finanzas

"Bajo protesta de decir verdad declaramos que los Estados Financieros y sus notas, son razonablemente correctos y son responsabilidad del emisor".

COLEGIO DE BACHILLERES DE CHIAPAS

SISTEMA CONTABLE 2018

ENDEUDAMIENTO NETO

DEL 1o. DE ENERO AL 30 DE JUNIO DE 2018

Fecha:

Página 1 de 1  
13/07/2018


IDENTIFICACIÓN DE CRÉDITO O INSTRUMENTO	CONTRATACIÓN/ COLOCACIÓN	AMORTIZACIÓN	ENDEUDAMIENTO NETO
CRÉDITOS BANCARIOS			

TOTAL CRÉDITOS BANCARIOS

OTROS INSTRUMENTOS DE DEUDA

**NO APLICA**

TOTAL OTROS INSTRUMENTOS DE DEUDA  
TOTAL

  
Mtro. Jorge Enrique Hernández Bielma  
Director General

  
C.P. Francisco Eufrazio Ramos Castro  
Director de Administración y Finanzas

"Bajo protesta de decir verdad declaramos que los Estados Financieros y sus notas, son razonablemente correctos y son responsabilidad del emisor".

SISTEMA CONTABLE 2018  
INTERESES DE LA DEUDA  
DEL 1o. DE ENERO AL 30 DE JUNIO DE 2018

Fecha:

Página 1 de 1  
13/07/2018

IDENTIFICACIÓN DE CRÉDITO O INSTRUMENTO	DEVENGADO	PAGADO
CRÉDITOS BANCARIOS		

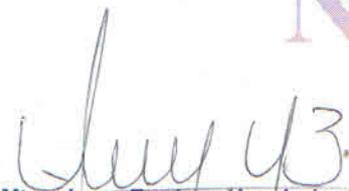
TOTAL DE INTERESES DE CRÉDITOS BANCARIOS

OTROS INSTRUMENTOS DE DEUDA
-----------------------------

TOTAL DE INTERESES DE OTROS INSTRUMENTOS DE DEUDA

TOTAL

NO APLICA

  
Mtro. Jorge Enrique Hernández Bielma  
Director General

  
C.P. Francisco Eufracio Ramos Castro  
Director de Administración y Finanzas

"Bajo protesta de decir verdad declaramos que los Estados Financieros y sus notas, son razonablemente correctos y son responsabilidad del emisor".

ESTADO ANALÍTICO DEL EJERCICIO DEL PRESUPUESTO DE EGRESOS CLASIFICACIÓN POR OBJETO DEL GASTO  
(CAPITULOS Y CONCEPTOS)  
DEL 1 DE ENERO AL 30 DE JUNIO DE 2018

(Pesos)

RPA-1

CAPG	CG	DESCRIPCIÓN	PRESUPUESTO DE EGRESOS					SUB EJERCICIO
			APROBADO	AMPLIACIONES - REDUCCIONES	MODIFICADO	DEVENGADO	PAGADO	
4000		Transferencias, Asignaciones, Subsidios y Otras Ayudas.	2,686,915,051.00	-299,999,999.99	2,386,915,051.01	1,027,909,838.97	981,553,340.30	1,359,005,212.04
	4100	Transferencias Internas y Asignaciones al Sector Público.	2,686,915,051.00	-299,999,999.99	2,386,915,051.01	1,027,909,838.97	981,553,340.30	1,359,005,212.04
9000		Deuda Pública.	0.00	14,100,000.00	14,100,000.00	5,999,937.60	5,999,937.60	8,100,062.40
	9900	Adeudos de Ejercicios Fiscales Anteriores (ADEFAS).	0.00	14,100,000.00	14,100,000.00	5,999,937.60	5,999,937.60	8,100,062.40
<b>TOTAL DEL GASTO:</b>			<b>2,686,915,051.00</b>	<b>-285,899,999.99</b>	<b>2,401,015,051.01</b>	<b>1,033,909,776.57</b>	<b>987,553,277.90</b>	<b>1,367,105,274.44</b>

ESTADO ANALÍTICO DEL EJERCICIO DEL PRESUPUESTO DE EGRESOS CLASIFICACIÓN ECONÓMICA POR TIPO  
DE GASTO  
DEL 1 DE ENERO AL 30 DE JUNIO DE 2018

(Pesos)

RPA-2

CONCEPTO	PRESUPUESTO DE EGRESOS					SUBEJERCICIO
	APROBADO	AMPLIACIONES - REDUCCIONES	MODIFICADO	DEVENGADO	PAGADO	
GASTO CORRIENTE	2,686,915,051.00	-285,899,999.99	2,401,015,051.01	1,033,909,776.57	987,553,277.90	1,367,105,274.44
GASTO DE CAPITAL	0.00	0.00	0.00	0.00	0.00	0.00
AMORTIZACIÓN DE LA DEUDA Y DISMINUCIÓN DE PASIVOS	0.00	0.00	0.00	0.00	0.00	0.00
PENSIONES Y JUBILACIONES	0.00	0.00	0.00	0.00	0.00	0.00
PARTICIPACIONES	0.00	0.00	0.00	0.00	0.00	0.00
<b>TOTAL DEL GASTO:</b>	<b>2,686,915,051.00</b>	<b>-285,899,999.99</b>	<b>2,401,015,051.01</b>	<b>1,033,909,776.57</b>	<b>987,553,277.90</b>	<b>1,367,105,274.44</b>

GOBIERNO CONSTITUCIONAL DEL ESTADO DE CHIAPAS  
RAMO O DEPENDENCIA: Colegio de Bachilleres de Chiapas  
ESTADO ANALÍTICO DEL EJERCICIO DEL PRESUPUESTO DE EGRESOS EN CLASIFICACIÓN  
ADMINISTRATIVA/ORGANISMO  
DEL 1 DE ENERO AL 30 DE JUNIO DE 2018

(Pesos)

RPA-3

CONCEPTO	PRESUPUESTO DE EGRESOS					SUBEJERCICIO
	APROBADO	AMPLIACIONES - REDUCCIONES	MODIFICADO	DEVENGADO	PAGADO	
<b>TOTAL</b>	2,686,915,051.00	-285,899,999.99	2,401,015,051.01	1,033,909,776.57	987,553,277.90	1,367,105,274.44
<b>ENTIDADES PARAESTATALES Y FIDEICOMISOS NO EMPRESARIALES Y NO FINANCIEROS</b>	2,686,915,051.00	-285,899,999.99	2,401,015,051.01	1,033,909,776.57	987,553,277.90	1,367,105,274.44
Colegio de Bachilleres de Chiapas	2,686,915,051.00	-285,899,999.99	2,401,015,051.01	1,033,909,776.57	987,553,277.90	1,367,105,274.44



Gobierno Constitucional del Estado de Chiapas

Ramo o Dependencia: Colegio de Bachilleres de Chiapas

Estado Analítico del Ejercicio del Presupuesto de Egresos en Clasificación Administrativa/Poderes

Del 1 de Enero al 30 de Junio de 2018



(Pesos)

RPA-4

CONCEPTO	PRESUPUESTO DE EGRESOS					SUBEJERCICIO
	APROBADO	AMPLIACIONES - REDUCCIONES	MODIFICADO	DEVENGADO	PAGADO	
PODER EJECUTIVO	NO APLICA					
PODER LEGISLATIVO	NO APLICA					
PODER JUDICIAL	NO APLICA					
ORGANOS AUTONOMOS	NO APLICA					



GOBIERNO DEL ESTADO DE CHIAPAS  
RAMO O DEPENDENCIA: Colegio de Bachilleres de Chiapas  
ESTADO ANALÍTICO DEL EJERCICIO DEL PRESUPUESTO DE EGRESOS CLASIFICACIÓN FUNCIONAL (FINALIDAD  
Y FUNCIÓN)  
DEL 1 DE ENERO AL 30 DE JUNIO DE 2018

(Pesos)

RPA-6

FI	FU	CONCEPTO	EGRESOS				SUB EJERCICIO	
			APROBADO	AMPLIACIONES - REDUCCIONES	MODIFICADO	DEVENGADO		PAGADO
2		Desarrollo Social	2,686,915,051.00	-299,999,999.99	2,386,915,051.01	1,027,909,838.97	981,553,340.30	1,359,005,212.04
	2.5	Educación	2,686,915,051.00	-299,999,999.99	2,386,915,051.01	1,027,909,838.97	981,553,340.30	1,359,005,212.04
4		Otras no Clasificadas en Funciones Anteriores	0.00	14,100,000.00	14,100,000.00	5,999,937.60	5,999,937.60	8,100,062.40
	4.4	ADEFAS	0.00	14,100,000.00	14,100,000.00	5,999,937.60	5,999,937.60	8,100,062.40
<b>TOTAL DEL GASTO:</b>			<b>2,686,915,051.00</b>	<b>-285,899,999.99</b>	<b>2,401,015,051.01</b>	<b>1,033,909,776.57</b>	<b>987,553,277.90</b>	<b>1,367,105,274.44</b>





**ESTADOS E INFORMES  
PROGRAMÁTICOS**



GOBIERNO DEL ESTADO DE CHIAPAS  
RAMO O DEPENDENCIA: Colegio de Bachilleres de Chiapas  
GASTO POR CATEGORÍA PROGRAMÁTICA  
DEL 1 DE ENERO AL 30 DE JUNIO DE 2018  
(Pesos)

CONCEPTO	PRESUPUESTO DE EGRESOS					SUBEJERCICIO
	APROBADO	AMPLIACIONES - REDUCCIONES	MODIFICADO	DEVENGADO	PAGADO	
<b>Programas</b>	<b>2,686,915,051.00</b>	<b>-299,999,999.99</b>	<b>2,386,915,051.01</b>	<b>1,027,909,838.97</b>	<b>981,553,340.30</b>	<b>1,359,005,212.04</b>
<b>Subsidios: Sector Social y Privado o Entidades Federativas y Municipios</b>	<b>0.00</b>	<b>0.00</b>	<b>0.00</b>	<b>0.00</b>	<b>0.00</b>	<b>0.00</b>
Otros Subsidios	0.00	0.00	0.00	0.00	0.00	0.00
Sujetos a Reglas de Operación	0.00	0.00	0.00	0.00	0.00	0.00
<b>Desempeño de las Funciones</b>	<b>2,686,915,051.00</b>	<b>-299,999,999.99</b>	<b>2,386,915,051.01</b>	<b>1,027,909,838.97</b>	<b>981,553,340.30</b>	<b>1,359,005,212.04</b>
Específicos	0.00	0.00	0.00	0.00	0.00	0.00
Funciones de las Fuerzas Armadas (Únicamente Gobierno Federal)	0.00	0.00	0.00	0.00	0.00	0.00
Planeación, seguimiento y evaluación de políticas públicas	0.00	0.00	0.00	0.00	0.00	0.00
Prestación de Servicios Públicos	2,686,915,051.00	-299,999,999.99	2,386,915,051.01	1,027,909,838.97	981,553,340.30	1,359,005,212.04
Promoción y fomento	0.00	0.00	0.00	0.00	0.00	0.00
Provisión de Bienes Públicos	0.00	0.00	0.00	0.00	0.00	0.00
Proyectos de inversión	0.00	0.00	0.00	0.00	0.00	0.00
Regulación y supervisión	0.00	0.00	0.00	0.00	0.00	0.00
<b>Administrativos y de Apoyo</b>	<b>0.00</b>	<b>0.00</b>	<b>0.00</b>	<b>0.00</b>	<b>0.00</b>	<b>0.00</b>
Apoyo a la función pública y al mejoramiento de la gestión	0.00	0.00	0.00	0.00	0.00	0.00
Apoyo al proceso presupuestario y para mejorar la eficiencia institucional	0.00	0.00	0.00	0.00	0.00	0.00
Operaciones ajenas	0.00	0.00	0.00	0.00	0.00	0.00
<b>Compromisos</b>	<b>0.00</b>	<b>0.00</b>	<b>0.00</b>	<b>0.00</b>	<b>0.00</b>	<b>0.00</b>
Desastres Naturales	0.00	0.00	0.00	0.00	0.00	0.00
Obligaciones de cumplimiento de resolución jurisdiccional	0.00	0.00	0.00	0.00	0.00	0.00
<b>Obligaciones</b>	<b>0.00</b>	<b>0.00</b>	<b>0.00</b>	<b>0.00</b>	<b>0.00</b>	<b>0.00</b>
Aportaciones a fondos de estabilización	0.00	0.00	0.00	0.00	0.00	0.00
Aportaciones a fondos de inversión y reestructura de pensiones	0.00	0.00	0.00	0.00	0.00	0.00
Aportaciones a la seguridad social	0.00	0.00	0.00	0.00	0.00	0.00
Pensiones y jubilaciones	0.00	0.00	0.00	0.00	0.00	0.00
<b>Programas de Gasto Federalizado (Gobierno Federal)</b>	<b>0.00</b>	<b>0.00</b>	<b>0.00</b>	<b>0.00</b>	<b>0.00</b>	<b>0.00</b>
Gasto Federalizado	0.00	0.00	0.00	0.00	0.00	0.00
<b>Participaciones a entidades federativas y municipios</b>	<b>0.00</b>	<b>0.00</b>	<b>0.00</b>	<b>0.00</b>	<b>0.00</b>	<b>0.00</b>
<b>Costo financiero, deuda o apoyos a deudores y ahorradores de la banca</b>	<b>0.00</b>	<b>0.00</b>	<b>0.00</b>	<b>0.00</b>	<b>0.00</b>	<b>0.00</b>
<b>Adeudos de ejercicios fiscales anteriores</b>	<b>0.00</b>	<b>14,100,000.00</b>	<b>14,100,000.00</b>	<b>5,999,937.60</b>	<b>5,999,937.60</b>	<b>8,100,062.40</b>
	0.00	14,100,000.00	14,100,000.00	5,999,937.60	5,999,937.60	8,100,062.40
<b>TOTAL DEL GASTO:</b>	<b>2,686,915,051.00</b>	<b>-285,899,999.99</b>	<b>2,401,015,051.01</b>	<b>1,033,909,776.57</b>	<b>987,553,277.90</b>	<b>1,367,105,274.44</b>

GOBIERNO CONSTITUCIONAL DEL ESTADO DE CHIAPAS  
PROGRAMAS Y PROYECTOS DE INVERSIÓN  
DEL 1 DE ENERO AL 30 DE JUNIO DEL 2018

2112 007 0 COLEGIO DE BACHILLERES DE CHIAPAS (ORGANISMO PUBLICO DESCENTRALIZADO)

PP	PROGRAMA PRESUPUESTARIO / PROYECTO ESTRATÉGICO	MUNICIPIO / COBERTURA	PRESUPUESTO DE EGRESOS				AVANCE % DEVENGADO/ MODIFICADO
			APROBADO	MODIFICADO	DEVENGADO	PAGADO	

NO APLICA

JEFE DEL DEPARTAMENTO DE CONTROL PRESUPUESTAL

  
LIC. HECTOR MANUEL PORTILLA GALVAN

DIRECTOR DE ADMINISTRACION Y FINANZAS

  
C.P. FRANCISCO EUFRACIO RAMOS CASTRO

---

**REINTEGROS FEDERALIZADOS**

---

SISTEMA CONTABLE 2018


FORMATO DEL EJERCICIO Y DESTINO DE GASTO FEDERALIZADO Y REINTEGROS

DEL 1o. DE ENERO AL 30 DE JUNIO DE 2018

Página 1 de 1  
11/07/2018

Fecha:

Programa o Fondo	Destino de los Recursos	Ejercicio		Reintegro
		DEVENGADO	PAGADO	
5933 - 05 - Subsidios para Organismos Descentralizados Estatales. Ramo 11 - U006	Cobertura Estatal	645,316,220.00	620,536,989.35	0.00
5933 - 29 - Apoyos a Centros y Organizaciones de Educación. Ramo 11 - U080	Cobertura Estatal	81,375,621.80	77,717,915.78	0.00



Mtro. Jorge Enrique Hernández Bielma  
Director General



C.P. Francisco Eufrazio Ramos Castro  
Dirección de Administración y Finanzas

---

**INFORMACIÓN LEY DE DISCIPLINA  
FINANCIERA - LDF**

---

**NOMBRE DEL ENTE PUBLICO : Colegio de Bachilleres de Chiapas**

Estado Analítico del Ejercicio del Presupuesto de Egresos Detallado - LDF 6a.

Clasificación por Objeto del Gasto (Capítulo y Concepto).

Del 1 de Enero al 29 de junio de 2018

(PESOS)

Concepto	Egresos					Subejercicio
	Aprobado	Anulaciones / Reducciones	Modificado	Devengado	Pagado	
<b>I. Gasto No Etiquetado</b>	470,206,782.42	138,244,400.20	608,451,182.62	307,217,934.77	289,208,372.77	301,233,247.85
<b>A. Servicios Personales</b>	0.00	0.00	0.00	0.00	0.00	0.00
a1) Remuneraciones al Personal de Carácter Permanente.	0.00	0.00	0.00	0.00	0.00	0.00
a2) Remuneraciones al Personal de Carácter Transitorio.	0.00	0.00	0.00	0.00	0.00	0.00
a3) Remuneraciones Adicionales y Especiales.	0.00	0.00	0.00	0.00	0.00	0.00
a4) Seguridad Social.	0.00	0.00	0.00	0.00	0.00	0.00
a5) Otras Prestaciones Sociales y Económicas.	0.00	0.00	0.00	0.00	0.00	0.00
a6) Previsiones.	0.00	0.00	0.00	0.00	0.00	0.00
a7) Pago de Estímulos a Servidores Públicos.	0.00	0.00	0.00	0.00	0.00	0.00
<b>B. Materiales y Suministros</b>	0.00	0.00	0.00	0.00	0.00	0.00
b1) Materiales de Administración, Emisión de Documentos y Artículos Oficiales.	0.00	0.00	0.00	0.00	0.00	0.00
b2) Alimentos y Utensilios.	0.00	0.00	0.00	0.00	0.00	0.00
b3) Materias Primas y Materiales de Producción y Comercialización	0.00	0.00	0.00	0.00	0.00	0.00
b4) Materiales y Artículos de Construcción y de Reparación	0.00	0.00	0.00	0.00	0.00	0.00
b5) Productos Químicos, Farmacéuticos y de Laboratorio.	0.00	0.00	0.00	0.00	0.00	0.00
b6) Combustibles, Lubricantes y Aditivos.	0.00	0.00	0.00	0.00	0.00	0.00
b7) Vestuario, Blancos, Prendas de Protección y Artículos Deportivos.	0.00	0.00	0.00	0.00	0.00	0.00
b8) Materiales y Suministros para Seguridad.	0.00	0.00	0.00	0.00	0.00	0.00
b9) Herramientas, Refacciones y Accesorios Menores.	0.00	0.00	0.00	0.00	0.00	0.00
<b>C. Servicios Generales</b>	0.00	0.00	0.00	0.00	0.00	0.00
c1) Servicios Básicos.	0.00	0.00	0.00	0.00	0.00	0.00
c2) Servicios de Arrendamiento.	0.00	0.00	0.00	0.00	0.00	0.00
c3) Servicios Profesionales, Científicos, Técnicos y Otros Servicios.	0.00	0.00	0.00	0.00	0.00	0.00
c4) Servicios Financieros, Bancarios y Comerciales.	0.00	0.00	0.00	0.00	0.00	0.00
c5) Servicios de Instalación, Reparación, Mantenimiento y Conservación.	0.00	0.00	0.00	0.00	0.00	0.00
c6) Servicios de Comunicación Social y Publicidad.	0.00	0.00	0.00	0.00	0.00	0.00
c7) Servicios de Traslado y Viajes.	0.00	0.00	0.00	0.00	0.00	0.00
c8) Servicios Oficiales.	0.00	0.00	0.00	0.00	0.00	0.00
c9) Otros Servicios Generales.	0.00	0.00	0.00	0.00	0.00	0.00
<b>D. Transferencias, Asignaciones, Subsidios y Otras Ayudas</b>	470,206,782.42	124,144,400.20	594,351,182.62	301,217,997.17	283,298,435.17	293,133,185.45
d1) Transferencias Internas y Asignaciones al Sector Público.	470,206,782.42	124,144,400.20	594,351,182.62	301,217,997.17	283,298,435.17	293,133,185.45
d2) Transferencias al Resto del Sector Público.	0.00	0.00	0.00	0.00	0.00	0.00
d3) Subsidios y Subvenciones.	0.00	0.00	0.00	0.00	0.00	0.00
d4) Ayudas Sociales.	0.00	0.00	0.00	0.00	0.00	0.00
d5) Pensiones y Jubilaciones.	0.00	0.00	0.00	0.00	0.00	0.00
d6) Transferencias a Fideicomisos, Mandatos y Otros Análogos.	0.00	0.00	0.00	0.00	0.00	0.00
d7) Transferencias a la Seguridad Social	0.00	0.00	0.00	0.00	0.00	0.00
d8) Donativos.	0.00	0.00	0.00	0.00	0.00	0.00
d9) Transferencias al Exterior.	0.00	0.00	0.00	0.00	0.00	0.00
<b>E. Bienes Muebles, Inmuebles e Intangibles</b>	0.00	0.00	0.00	0.00	0.00	0.00
e1) Mobiliario y Equipo de Administración	0.00	0.00	0.00	0.00	0.00	0.00
e2) Mobiliario y Equipo Educativo y Recreativo.	0.00	0.00	0.00	0.00	0.00	0.00
e3) Equipo e Instrumental Médico y de Laboratorio.	0.00	0.00	0.00	0.00	0.00	0.00
e4) Vehículos y Equipo de Transporte.	0.00	0.00	0.00	0.00	0.00	0.00
e5) Equipo de Defensa y Seguridad.	0.00	0.00	0.00	0.00	0.00	0.00
e6) Maquinaria, Otros Equipos y Herramientas.	0.00	0.00	0.00	0.00	0.00	0.00
e7) Activos Biológicos.	0.00	0.00	0.00	0.00	0.00	0.00
e8) Bienes Inmuebles.	0.00	0.00	0.00	0.00	0.00	0.00
e9) Activos Intangibles.	0.00	0.00	0.00	0.00	0.00	0.00
<b>F. Inversión Pública</b>	0.00	0.00	0.00	0.00	0.00	0.00
f1) Obra Pública en Bienes de Dominio Público.	0.00	0.00	0.00	0.00	0.00	0.00
f2) Obra Pública en Bienes Propios.	0.00	0.00	0.00	0.00	0.00	0.00
f3) Proyectos Productivos y Acciones de Fomento	0.00	0.00	0.00	0.00	0.00	0.00
<b>G. Inversiones Financieras y Otras Provisiones.</b>	0.00	0.00	0.00	0.00	0.00	0.00
g1) Inversiones para el Fomento de Actividades Productivas	0.00	0.00	0.00	0.00	0.00	0.00
g2) Acciones y Participaciones de Capital	0.00	0.00	0.00	0.00	0.00	0.00
g3) Compra de Títulos y Valores	0.00	0.00	0.00	0.00	0.00	0.00
g4) Concesión de Préstamos.	0.00	0.00	0.00	0.00	0.00	0.00
g5) Inversiones en Fideicomisos, Mandatos y Otros Análogos.	0.00	0.00	0.00	0.00	0.00	0.00
Fideicomiso de Desastres Naturales (informativo)	0.00	0.00	0.00	0.00	0.00	0.00
g6) Otras Inversiones Financieras	0.00	0.00	0.00	0.00	0.00	0.00
g7) Provisiones para Contingencias y Otras Erogaciones Especiales.	0.00	0.00	0.00	0.00	0.00	0.00
<b>H. Participaciones y Aportaciones.</b>	0.00	0.00	0.00	0.00	0.00	0.00
h1) Participaciones.	0.00	0.00	0.00	0.00	0.00	0.00
h2) Aportaciones.	0.00	0.00	0.00	0.00	0.00	0.00
h3) Convenios.	0.00	0.00	0.00	0.00	0.00	0.00
<b>I. Deuda Pública</b>	0.00	14,100,000.00	14,100,000.00	5,999,937.60	5,999,937.60	8,100,062.40
i1) Amortización de la Deuda Pública.	0.00	0.00	0.00	0.00	0.00	0.00
i2) Intereses de la Deuda Pública.	0.00	0.00	0.00	0.00	0.00	0.00
i3) Comisiones de la Deuda Pública.	0.00	0.00	0.00	0.00	0.00	0.00
i4) Gastos de la Deuda Pública.	0.00	0.00	0.00	0.00	0.00	0.00
i5) Costo por Coberturas.	0.00	0.00	0.00	0.00	0.00	0.00
i6) Apoyos Financieros.	0.00	0.00	0.00	0.00	0.00	0.00
i7) Adeudos de Ejercicios Fiscales Anteriores (ADEFAS).	0.00	14,100,000.00	14,100,000.00	5,999,937.60	5,999,937.60	8,100,062.40
<b>II. Gasto Etiquetado</b>	2,216,708,268.58	-424,144,400.19	1,792,563,868.39	726,591,841.80	698,254,905.13	1,085,872,026.59
<b>A. Servicios Personales</b>	0.00	0.00	0.00	0.00	0.00	0.00
a1) Remuneraciones al Personal de Carácter Permanente.	0.00	0.00	0.00	0.00	0.00	0.00
a2) Remuneraciones al Personal de Carácter Transitorio.	0.00	0.00	0.00	0.00	0.00	0.00
a3) Remuneraciones Adicionales y Especiales.	0.00	0.00	0.00	0.00	0.00	0.00
a4) Seguridad Social.	0.00	0.00	0.00	0.00	0.00	0.00
a5) Otras Prestaciones Sociales y Económicas.	0.00	0.00	0.00	0.00	0.00	0.00
a6) Previsiones.	0.00	0.00	0.00	0.00	0.00	0.00
a7) Pago de Estímulos a Servidores Públicos.	0.00	0.00	0.00	0.00	0.00	0.00
<b>B. Materiales y Suministros</b>	0.00	0.00	0.00	0.00	0.00	0.00
b1) Materiales de Administración, Emisión de Documentos y Artículos Oficiales.	0.00	0.00	0.00	0.00	0.00	0.00
b2) Alimentos y Utensilios.	0.00	0.00	0.00	0.00	0.00	0.00
b3) Materias Primas y Materiales de Producción y Comercialización	0.00	0.00	0.00	0.00	0.00	0.00
b4) Materiales y Artículos de Construcción y de Reparación	0.00	0.00	0.00	0.00	0.00	0.00

C. P. Francisco Eufacio Ramos Castro  
 Dirección de Administración y Finanzas

NOMBRE DEL ENTE PÚBLICO : Colegio de Bachilleres de Chiapas

Estado Analítico del Ejercicio del Presupuesto de Egresos Detallado - LDF 6a.

Clasificación por Objeto del Gasto (Capítulo y Concepto)

Del 1 de Enero al 29 de junio de 2018

(PESOS)

Concepto	Egresos						Subejercicio
	Aprobado	Ampliaciones / Reducciones	Modificado	Devengado	Pagado		
b5) Productos Químicos, Farmacéuticos y de Laboratorio.	0.00	0.00	0.00	0.00	0.00	0.00	0.00
b6) Combustibles, Lubrificantes y Aditivos.	0.00	0.00	0.00	0.00	0.00	0.00	0.00
b7) Vestuario, Blancos, Prendas de Protección y Artículos Deportivos.	0.00	0.00	0.00	0.00	0.00	0.00	0.00
b8) Materiales y Suministros para Seguridad.	0.00	0.00	0.00	0.00	0.00	0.00	0.00
b9) Herramientas, Refacciones y Accesorios Menores.	0.00	0.00	0.00	0.00	0.00	0.00	0.00
C. Servicios Generales.	0.00	0.00	0.00	0.00	0.00	0.00	0.00
c1) Servicios Básicos.	0.00	0.00	0.00	0.00	0.00	0.00	0.00
c2) Servicios de Arrendamiento.	0.00	0.00	0.00	0.00	0.00	0.00	0.00
c3) Servicios Profesionales, Científicos, Técnicos y Otros Servicios.	0.00	0.00	0.00	0.00	0.00	0.00	0.00
c4) Servicios Financieros, Bancarios y Comerciales.	0.00	0.00	0.00	0.00	0.00	0.00	0.00
c5) Servicios de Instalación, Reparación, Mantenimiento y Conservación.	0.00	0.00	0.00	0.00	0.00	0.00	0.00
c6) Servicios de Comunicación Social y Publicidad.	0.00	0.00	0.00	0.00	0.00	0.00	0.00
c7) Servicios de Traslado y Viáticos.	0.00	0.00	0.00	0.00	0.00	0.00	0.00
c8) Servicios Oficiales.	0.00	0.00	0.00	0.00	0.00	0.00	0.00
c9) Otros Servicios Generales.	0.00	0.00	0.00	0.00	0.00	0.00	0.00
D. Transferencias, Asignaciones, Subsidios y Otras Ayudas.	2,216,708,268.58	-424,144,400.19	1,792,563,868.39	726,691,841.80	698,254,905.13	1,065,872,028.59	
d1) Transferencias Internas y Asignaciones al Sector Público.	2,216,708,268.58	-424,144,400.19	1,792,563,868.39	726,691,841.80	698,254,905.13	1,065,872,028.59	
d2) Transferencias al Resto del Sector Público.	0.00	0.00	0.00	0.00	0.00	0.00	
d3) Subsidios y Subvenciones.	0.00	0.00	0.00	0.00	0.00	0.00	
d4) Ayudas Sociales.	0.00	0.00	0.00	0.00	0.00	0.00	
d5) Pensiones y Jubilaciones.	0.00	0.00	0.00	0.00	0.00	0.00	
d6) Transferencias e Fideicomisos, Mandatos y Otros Análogos.	0.00	0.00	0.00	0.00	0.00	0.00	
d7) Transferencias a la Seguridad Social.	0.00	0.00	0.00	0.00	0.00	0.00	
d8) Donativos.	0.00	0.00	0.00	0.00	0.00	0.00	
d9) Transferencias al Exterior.	0.00	0.00	0.00	0.00	0.00	0.00	
E. Bienes Muebles, Inmuebles e Intangibles.	0.00	0.00	0.00	0.00	0.00	0.00	
e1) Mobiliario y Equipo de Administración.	0.00	0.00	0.00	0.00	0.00	0.00	
e2) Mobiliario y Equipo Educativo y Recreativo.	0.00	0.00	0.00	0.00	0.00	0.00	
e3) Equipo e Instrumental Médico y de Laboratorio.	0.00	0.00	0.00	0.00	0.00	0.00	
e4) Vehículos y Equipo de Transporte.	0.00	0.00	0.00	0.00	0.00	0.00	
e5) Equipo de Defensa y Seguridad.	0.00	0.00	0.00	0.00	0.00	0.00	
e6) Maquinaria, Otros Equipos y Herramientas.	0.00	0.00	0.00	0.00	0.00	0.00	
e7) Activos Biológicos.	0.00	0.00	0.00	0.00	0.00	0.00	
e8) Bienes inmuebles.	0.00	0.00	0.00	0.00	0.00	0.00	
e9) Activos intangibles.	0.00	0.00	0.00	0.00	0.00	0.00	
F. Inversión Pública.	0.00	0.00	0.00	0.00	0.00	0.00	
f1) Obra Pública en Bienes de Dominio Público.	0.00	0.00	0.00	0.00	0.00	0.00	
f2) Obra Pública en Bienes Propios.	0.00	0.00	0.00	0.00	0.00	0.00	
f3) Proyectos Productivos y Acciones de Fomento.	0.00	0.00	0.00	0.00	0.00	0.00	
G. Inversiones Financieras y Otras Provisiones.	0.00	0.00	0.00	0.00	0.00	0.00	
g1) Inversiones para el Fomento de Actividades Productivas.	0.00	0.00	0.00	0.00	0.00	0.00	
g2) Acciones y Participaciones de Capital.	0.00	0.00	0.00	0.00	0.00	0.00	
g3) Compra de Títulos y Valores.	0.00	0.00	0.00	0.00	0.00	0.00	
g4) Concesión de Préstamos.	0.00	0.00	0.00	0.00	0.00	0.00	
g5) Inversiones en Fideicomisos, Mandatos y Otros Análogos.	0.00	0.00	0.00	0.00	0.00	0.00	
g6) Fideicomiso de Desastres Naturales (informativo).	0.00	0.00	0.00	0.00	0.00	0.00	
g7) Otras Inversiones Financieras.	0.00	0.00	0.00	0.00	0.00	0.00	
g8) Provisiones para Contingencias y Otras Erogaciones Especiales.	0.00	0.00	0.00	0.00	0.00	0.00	
H. Participaciones y Aportaciones.	0.00	0.00	0.00	0.00	0.00	0.00	
h1) Participaciones.	0.00	0.00	0.00	0.00	0.00	0.00	
h2) Aportaciones.	0.00	0.00	0.00	0.00	0.00	0.00	
h3) Convenios.	0.00	0.00	0.00	0.00	0.00	0.00	
I. Deuda Pública.	0.00	0.00	0.00	0.00	0.00	0.00	
i1) Amortización de la Deuda Pública.	0.00	0.00	0.00	0.00	0.00	0.00	
i2) Intereses de la Deuda Pública.	0.00	0.00	0.00	0.00	0.00	0.00	
i3) Comisiones de la Deuda Pública.	0.00	0.00	0.00	0.00	0.00	0.00	
i4) Gastos de la Deuda Pública.	0.00	0.00	0.00	0.00	0.00	0.00	
i5) Costo por Coberturas.	0.00	0.00	0.00	0.00	0.00	0.00	
i6) Apoyos Financieros.	0.00	0.00	0.00	0.00	0.00	0.00	
i7) Adeudos de Ejercicios Fiscales Anteriores (ADEFAS).	0.00	0.00	0.00	0.00	0.00	0.00	
III. Total de Egresos	2,686,915,051.00	-285,899,999.99	2,401,015,051.01	1,033,909,776.57	987,553,277.90	1,367,105,274.44	

C.P. Francisco Eufrazio Ramos Castro  
 Dirección de Administración y Finanzas

NOMBRE DEL ENTE PÚBLICO : Colegio de Bachilleres de Chiapas  
 Estado Analítico del Ejercicio del Presupuesto de Egresos Detallado – LDF 6b.

Clasificación Administrativa  
 Del 1 de Enero al 29 de junio de 2018  
 (PESOS)

Concepto	Egresos					Subejercicio
	Aprobado	Ampliaciones / Reducciones	Modificado	Devengado	Pagado	
I. Gasto No Etiquetado	470,206,782.42	138,244,400.20	608,451,182.62	307,217,934.77	289,298,372.77	301,233,247.85
E. Entidades Paraestatales y Fideicomisos No Empresariales y No Financieros	470,206,782.42	138,244,400.20	608,451,182.62	307,217,934.77	289,298,372.77	301,233,247.85
Colegio de Bachilleres de Chiapas	470,206,782.42	138,244,400.20	608,451,182.62	307,217,934.77	289,298,372.77	301,233,247.85
II. Gasto Etiquetado	2,216,708,268.58	-424,144,400.19	1,792,563,868.39	728,691,841.80	698,254,905.13	1,065,872,026.59
E. Entidades Paraestatales y Fideicomisos No Empresariales y No Financieros	2,216,708,268.58	-424,144,400.19	1,792,563,868.39	728,691,841.80	698,254,905.13	1,065,872,026.59
Colegio de Bachilleres de Chiapas	2,216,708,268.58	-424,144,400.19	1,792,563,868.39	728,691,841.80	698,254,905.13	1,065,872,026.59
III. Total de Egresos	2,686,915,051.00	-285,899,999.99	2,401,015,051.01	1,033,909,776.57	987,553,277.90	1,367,105,274.44

  
 C.P. Francisco Eufrazio Ramos Castro  
 Dirección de Administración y Finanzas

**NOMBRE DEL ENTE PÚBLICO : Colegio de Bachilleres de Chiapas**

Estado Analítico del Ejercicio del Presupuesto de Egresos Detallado – LDF 6c.

Clasificación Funcional (Finalidad y Función )

Del 1 de Enero al 29 de Junio de 2018

(PESOS)

Concepto	Egresos					Subejercicio
	Aprobado	Ampliaciones / Reducciones	Modificado	Devengado	Pagado	
I. Gasto No Etiquetado	470,206,782.42	138,244,400.20	608,451,182.62	307,217,934.77	289,298,372.77	301,233,247.85
A. Gobierno	0.00	0.00	0.00	0.00	0.00	0.00
a1) Legislación	0.00	0.00	0.00	0.00	0.00	0.00
a2) Justicia	0.00	0.00	0.00	0.00	0.00	0.00
a3) Coordinación de la política de gobierno	0.00	0.00	0.00	0.00	0.00	0.00
a4) Relaciones exteriores	0.00	0.00	0.00	0.00	0.00	0.00
a5) Asuntos financieros y hacendarios	0.00	0.00	0.00	0.00	0.00	0.00
a6) Seguridad Nacional	0.00	0.00	0.00	0.00	0.00	0.00
a7) Asuntos de orden público y de seguridad interior	0.00	0.00	0.00	0.00	0.00	0.00
a8) Otros servicios generales	0.00	0.00	0.00	0.00	0.00	0.00
B. Desarrollo Social	470,206,782.42	124,144,400.20	594,351,182.62	301,217,934.77	283,298,435.17	293,133,185.45
b1) Protección ambiental	0.00	0.00	0.00	0.00	0.00	0.00
b2) Vivienda y servicios a la comunidad	0.00	0.00	0.00	0.00	0.00	0.00
b3) Salud	0.00	0.00	0.00	0.00	0.00	0.00
b4) Recreación, cultura y otras manifestaciones sociales	0.00	0.00	0.00	0.00	0.00	0.00
b5) Educación	470,206,782.42	124,144,400.20	594,351,182.62	301,217,934.77	283,298,435.17	293,133,185.45
b6) Protección social	0.00	0.00	0.00	0.00	0.00	0.00
b7) Otros Asuntos Sociales	0.00	0.00	0.00	0.00	0.00	0.00
C. Desarrollo Económico	0.00	0.00	0.00	0.00	0.00	0.00
c1) Asuntos económicos, comerciales y laborales en general	0.00	0.00	0.00	0.00	0.00	0.00
c2) Agropecuaria, silvicultura, pesca y caza	0.00	0.00	0.00	0.00	0.00	0.00
c3) Combustibles y energía	0.00	0.00	0.00	0.00	0.00	0.00
c4) Minería, manufacturas y construcción	0.00	0.00	0.00	0.00	0.00	0.00
c5) Transporte	0.00	0.00	0.00	0.00	0.00	0.00
c6) Comunicaciones	0.00	0.00	0.00	0.00	0.00	0.00
c7) Turismo	0.00	0.00	0.00	0.00	0.00	0.00
c8) Ciencia, tecnología e innovación	0.00	0.00	0.00	0.00	0.00	0.00
c9) Otras industrias y otros asuntos económicos	0.00	0.00	0.00	0.00	0.00	0.00
D. Otras no Clasificadas en Funciones Anteriores	0.00	14,100,000.00	14,100,000.00	5,999,937.60	5,999,937.60	8,100,062.40
d1) Transac. de la deuda pública/costo financiero de la deuda	0.00	0.00	0.00	0.00	0.00	0.00
d2) Transf., part. y aport. entre diferentes niv. y ord. de gob.	0.00	0.00	0.00	0.00	0.00	0.00
d3) Saneamiento del Sistema Financiero	0.00	0.00	0.00	0.00	0.00	0.00
d4) Adeudos de Ejercicios Fiscales Anteriores	0.00	14,100,000.00	14,100,000.00	5,999,937.60	5,999,937.60	8,100,062.40
II. Gasto Etiquetado	2,216,708,268.58	-424,144,400.19	1,792,563,868.39	726,691,841.80	698,254,905.13	1,065,872,026.59
A. Gobierno	0.00	0.00	0.00	0.00	0.00	0.00
a1) Legislación	0.00	0.00	0.00	0.00	0.00	0.00
a2) Justicia	0.00	0.00	0.00	0.00	0.00	0.00
a3) Coordinación de la política de gobierno	0.00	0.00	0.00	0.00	0.00	0.00
a4) Relaciones exteriores	0.00	0.00	0.00	0.00	0.00	0.00
a5) Asuntos financieros y hacendarios	0.00	0.00	0.00	0.00	0.00	0.00
a6) Seguridad Nacional	0.00	0.00	0.00	0.00	0.00	0.00
a7) Asuntos de orden público y de seguridad interior	0.00	0.00	0.00	0.00	0.00	0.00
a8) Otros servicios generales	0.00	0.00	0.00	0.00	0.00	0.00
B. Desarrollo Social	2,216,708,268.58	-424,144,400.19	1,792,563,868.39	726,691,841.80	698,254,905.13	1,065,872,026.59
b1) Protección ambiental	0.00	0.00	0.00	0.00	0.00	0.00
b2) Vivienda y servicios a la comunidad	0.00	0.00	0.00	0.00	0.00	0.00
b3) Salud	0.00	0.00	0.00	0.00	0.00	0.00
b4) Recreación, cultura y otras manifestaciones sociales	0.00	0.00	0.00	0.00	0.00	0.00
b5) Educación	2,216,708,268.58	-424,144,400.19	1,792,563,868.39	726,691,841.80	698,254,905.13	1,065,872,026.59
b6) Protección social	0.00	0.00	0.00	0.00	0.00	0.00
b7) Otros Asuntos Sociales	0.00	0.00	0.00	0.00	0.00	0.00
C. Desarrollo Económico	0.00	0.00	0.00	0.00	0.00	0.00
c1) Asuntos económicos, comerciales y laborales en general	0.00	0.00	0.00	0.00	0.00	0.00
c2) Agropecuaria, silvicultura, pesca y caza	0.00	0.00	0.00	0.00	0.00	0.00
c3) Combustibles y energía	0.00	0.00	0.00	0.00	0.00	0.00
c4) Minería, manufacturas y construcción	0.00	0.00	0.00	0.00	0.00	0.00
c5) Transporte	0.00	0.00	0.00	0.00	0.00	0.00
c6) Comunicaciones	0.00	0.00	0.00	0.00	0.00	0.00
c7) Turismo	0.00	0.00	0.00	0.00	0.00	0.00
c8) Ciencia, tecnología e innovación	0.00	0.00	0.00	0.00	0.00	0.00
c9) Otras industrias y otros asuntos económicos	0.00	0.00	0.00	0.00	0.00	0.00
D. Otras no Clasificadas en Funciones Anteriores	0.00	0.00	0.00	0.00	0.00	0.00
d1) Transac. de la deuda pública/costo financiero de la deuda	0.00	0.00	0.00	0.00	0.00	0.00
d2) Transf., part. y aport. entre diferentes niv. y ord. de gob.	0.00	0.00	0.00	0.00	0.00	0.00
d3) Saneamiento del Sistema Financiero	0.00	0.00	0.00	0.00	0.00	0.00
d4) Adeudos de Ejercicios Fiscales Anteriores	0.00	0.00	0.00	0.00	0.00	0.00
III. Total de Egresos	2,686,915,051.00	-285,899,999.99	2,401,015,051.01	1,033,908,776.57	987,553,277.90	1,367,105,274.44

C.P. Francisco Eufrazio Ramos Castro  
 Dirección de Administración y Finanzas

**NOMBRE DEL ENTE PÚBLICO : Colegio de Bachilleres de Chiapas**  
**Estado Analítico del Ejercicio del Presupuesto de Egresos Detallado – LDF 6d.**

**Clasificación de Servicios Personales por Categoría**  
**Del 1 de Enero al 29 de junio de 2018**  
**(PESOS)**

Concepto	Egresos					Subejercicio
	Aprobado	Ampliaciones / Reducciones	Modificado	Devengado	Pagado	
I. Gasto No Etiquetado	63,825,151.25	389,045,428.81	452,870,580.06	287,138,785.17	269,239,539.52	165,731,794.89
A. Personal Administrativo y de Servicio Público						
B. Magisterio	63,825,151.25	389,045,428.81	452,870,580.06	287,138,785.17	269,239,539.52	165,731,794.89
C. Servicios de Salud	0.00	0.00	0.00	0.00	0.00	0.00
c1) Personal Administrativo	0.00	0.00	0.00	0.00	0.00	0.00
c2) Personal Médico, Paramédico y Afín	0.00	0.00	0.00	0.00	0.00	0.00
D. Seguridad Pública	0.00	0.00	0.00	0.00	0.00	0.00
E. Gastos Asociados a la Implementación de Nuevas Leyes Federales o Reformas a las mismas	0.00	0.00	0.00	0.00	0.00	0.00
a1) Nombre del Programa o Ley 1	0.00	0.00	0.00	0.00	0.00	0.00
F. Sentencias Laborales Definitivas	0.00	0.00	0.00	0.00	0.00	0.00
II. Gasto Etiquetado	2,069,930,751.74	-389,045,428.81	1,680,885,322.93	694,114,812.15	665,765,295.00	968,770,510.78
A. Personal Administrativo y de Servicio Público						
B. Magisterio	2,069,930,751.74	-389,045,428.81	1,680,885,322.93	694,114,812.15	665,765,295.00	968,770,510.78
C. Servicios de Salud	0.00	0.00	0.00	0.00	0.00	0.00
c1) Personal Administrativo	0.00	0.00	0.00	0.00	0.00	0.00
c2) Personal Médico, Paramédico y Afín	0.00	0.00	0.00	0.00	0.00	0.00
D. Seguridad Pública	0.00	0.00	0.00	0.00	0.00	0.00
E. Gastos Asociados a la Implementación de Nuevas Leyes Federales o Reformas a las mismas	0.00	0.00	0.00	0.00	0.00	0.00
a1) Nombre del Programa o Ley 1	0.00	0.00	0.00	0.00	0.00	0.00
F. Sentencias Laborales Definitivas	0.00	0.00	0.00	0.00	0.00	0.00
III. Total del Gasto en Servicios Personales	2,133,755,902.99	0.00	2,133,755,902.99	981,253,597.32	935,004,834.57	1,152,502,305.67

  
 C.P. Francisco Eufracló Ramos Castro  
 Dirección de Administración y Finanzas

---

# INFORMACIÓN DE ANÁLISIS / INTEGRACIÓN

---

APLICACIÓN DEL PRESUPUESTO TOTAL POR RUBROS

Del 1 de Enero al 30 de Junio del 2018

2112 007 0 COLEGIO DE BACHILLERES DE CHIAPAS (ORGANISMO PÚBLICO DESCENTRALIZADO)

CONCEPTO	PRESUPUESTO DE EGRESOS					
	APROBADO ANUAL	MODIFICADO	COMPROMETIDO	DEVENGADO	EJERCIDO	PAGADO
<b>4000 Transferencias, Asignaciones, Subsidios y Otras Ayudas</b>	<b>2,686,915,051.00</b>	<b>2,401,015,051.01</b>	<b>1,034,414,138.05</b>	<b>1,033,909,776.57</b>	<b>987,553,277.90</b>	<b>987,553,277.90</b>
7Y12 - 41501 Transferencias para Servicios Personales	0.00	23,698,204.32	0.00	0.00	0.00	0.00
1A01 - 41502 Transferencias para Materiales y Suministros	200,000,000.00	0.00	0.00	0.00	0.00	0.00
5811 - 41501 Transferencias para Servicios Personales	63,825,151.25	429,172,375.74	287,138,785.17	287,138,785.17	269,239,539.52	269,239,539.52
5811 - 41502 - Transferencias para Materiales y Suministros	200,000,000.00	110,526,134.20	3,113,168.50	3,109,932.10	3,109,932.10	3,109,932.10
5811 - 41503 Transferencias para Servicios Generales	0.00	24,572,837.19	7,261,127.97	7,261,127.97	7,240,811.62	7,240,811.62
5842 - 41502 - Transferencias para Materiales y Suministros	1,913,842.59	1,913,842.59	1,913,842.59	1,913,842.59	1,913,842.59	1,913,842.59
5842 - 41503 Transferencias para Servicios Generales	4,467,788.58	4,467,788.58	1,822,207.34	1,794,309.34	1,794,309.34	1,794,309.34
5933 - 41501 Transferencias para Servicios Personales	2,069,930,751.74	1,680,885,322.93	694,114,812.15	694,114,812.15	665,765,295.05	665,765,295.05
5933 - 41502 - Transferencias para Materiales y Suministros	44,018,379.42	33,492,245.23	5,910,426.30	5,620,429.08	5,620,429.08	5,620,429.08
5933 - 41503 Transferencias para Servicios Generales	102,759,137.42	78,186,300.23	27,139,830.43	26,956,600.57	26,869,181.00	26,869,181.00
Inmuebles e Intangibles						
5000 Bienes Muebles, Inmuebles e Intangibles						
6000 Inversión Pública						
7000 Inversiones Financieras y Otras Provisiones						
8000 Participaciones y Aportaciones						
9000 Deuda Pública	0.00	14,100,000.00	5,999,937.60	5,999,937.60	5,999,937.60	5,999,937.60
<b>Subtotal</b>	<b>2,686,915,051.00</b>	<b>2,401,015,051.01</b>	<b>1,034,414,138.05</b>	<b>1,033,909,776.57</b>	<b>987,553,277.90</b>	<b>987,553,277.90</b>
<b>RECURSOS PROPIOS</b>						
1000 Servicios Personales						0.00
2000 Materiales y Suministros						143,497.97
3000 Servicios Generales						10,314,063.43
4000 Transferencias, Asignaciones, Subsidios y Otras Ayudas						982,737.50
5000 Bienes Muebles, Inmuebles e Intangibles						223,199.73
<b>Subtotal</b>						<b>11,663,498.63</b>
<b>RECURSOS AJENOS</b>						
1000 Servicios Personales						
2000 Materiales y Suministros						
3000 Servicios Generales						
4000 Transferencias, Asignaciones, Subsidios y Otras Ayudas						
<b>Subtotal</b>						
<b>RECURSOS FEDERALES NO PRESUPUESTARIOS</b>						
1000 Servicios Personales						
2000 Materiales y Suministros						
3000 Servicios Generales						
4000 Transferencias, Asignaciones, Subsidios y Otras Ayudas						
<b>Subtotal</b>						
<b>TOTAL</b>	<b>2,686,915,051.00</b>	<b>2,401,015,051.01</b>	<b>1,034,414,138.05</b>	<b>1,033,909,776.57</b>	<b>987,553,277.90</b>	<b>999,216,776.53</b>

JEFE DEL DEPARTAMENTO DE CONTROL PRESUPUESTAL

LIC. HECTOR MANUEL PORTILLA GALVAN

DIRECTOR DE ADMINISTRACION Y FINANZAS

C.P. FRANCISCO EUFRACIO RAMOS CASTRO

**ANÁLISIS DE LAS PRINCIPALES VARIACIONES Y ADECUACIONES AL PRESUPUESTO DE EGRESOS**

Del 1 de Enero al 30 de Junio del 2018

**2112 007 0 COLEGIO DE BACHILLERES DE CHIAPAS (ORGANISMO PÚBLICO DESCENTRALIZADO)**

PRESUPUESTO DE EGRESOS				VARIACIÓN EN RELACIÓN AL:	
APROBADO ANUAL	AMPLIACIONES / REDUCCIONES	MODIFICADO	DEVENGADO	APROBADO ANUAL	%
1	2	3 = 1+2	4	5 = 4-1	
2,686,915,051.00	-285,899,999.99	2,401,015,051.01	1,033,909,776.57	-1,653,005,274.43	

**Análisis de la Razón de la Variación a Nivel Programa o Fondo**

**1A01 01 Ingresos Estatales:** Este programa o fondo su variación de \$ -200,000,000.00 ; representa en gran medida a los recursos disponibles prsupuestarios, mismos que serán devengados durante el 2do. Semestre, destinados para cubrir el pago de Sueldos y Salarios y Gastos de operación.

**5811 01 Fondo General de Participación:** Este programa o fondo su variación de \$ -194,000,062.40 ; representa en gran medida a los recursos disponibles prsupuestarios, mismos que serán devengados durante el 2do. Semestre, destinados a cubrir Gastos de operación y pago de impuestos locales.

**5811 12 Subsidios Para Organismos Descentralizados Estatales Ramo 11 - U006:** Este programa o fondo su variación de \$ 233,684,693.99 ; debido a que se dieron como ampliación y representan en gran medida a los recursos disponibles prsupuestarios, mismos que serán devengados durante el 2do. Semestre, destinados para cubrir Pago de Sueldos y Gastos de operación.

**5842 15 Subsidios Para Organismos Descentralizados Estatales Ramo 11 - U006:** Este programa o fondo su variación de \$ -2,673,479.24 ; y representan en gran medida a los recursos disponibles prsupuestarios, mismos que serán devengados durante el 2do. Semestre, destinados para Gastos de operación.


**5933 05 Subsidios Para Organismos Descentralizados Estatales Ramo 11 - U006:** Este programa o fondo su variación de \$ -641,598,831.00 ; y representan en gran medida a los recursos disponibles prsupuestarios, mismos que serán devengados durante el 2do. Semestre, destinados para Pago de Sueldos y Gastos de operación.

**5933 29 Apoyos a Centros y Organizaciones de Educación Ramo 11 - U080:** Este programa o fondo su variación de \$ -848,417,595.78 ; y representan en gran medida a los recursos disponibles prsupuestarios, mismos que serán devengados durante el 2do. Semestre, destinados para Pago de Sueldos y Gastos de operación.

**Integración de la Modificación al Presupuesto de Egresos (Ampliaciones/Reducciones)**

Reducción Líquida por un monto de \$ 285,899,999.99; por concepto de ajustar el presupuesto federal y estatal.

JEFE DEL DEPARTAMENTO DE CONTROL PRESUPUESTAL

  
LIC. HECTOR MANUEL PORTILLA GALVAN

DIRECTOR DE ADMINISTRACION Y FINANZAS

  
C.P. FRANCISO EUFRACIO RAMOS CASTRO

ANÁLISIS DE LA RAZÓN DEL AVANCE % DEL PRESUPUESTO DEVENGADO EN RELACIÓN AL PRESUPUESTO MINISTRADO  
INFORME DE AVANCE DE GESTIÓN FINANCIERA  
Del 1 de Enero al 30 de Junio del 2018

2112 007 0 COLEGIO DE BACHILLERES DE CHIAPAS (ORGANISMO PÚBLICO DESCENTRALIZADO)

El 83.6 % representa el cumplimiento de acciones concretas a los diferentes programas de los planteles que conforman a este Colegio, y esto conlleva al desarrollo institucional del colegio de bachilleres de chiapas. Por lo tanto este porcentaje es optimo ya que las metas y proyectos se han cumplido, por lo que se fortalecio la infraestructura institucional y la operatividad administrativa en planteles y oficinas centrales del COBACH, asi como lograr el objetivo principal que es el de contribuir a elevar la calidad en la educación media superior en el estado, mediante la formación integral de jóvenes matriculados en el primer semestre del año.

JEFE DEL DEPARTAMENTO DE CONTROL PRESUPUESTAL



LIC. HECTOR MANUEL PORTILLA GALVAN

DIRECTOR DE ADMINISTRACION Y FINANZAS



C.P. FRANCISO EUFRACIO RAMOS CASTRO

**ANÁLISIS DEL CAPITULO 9000 DEUDA PÚBLICA (ADEFAS)**

Del 1 de Enero al 30 de Junio del 2018

2112 007 0 COLEGIO DE BACHILLERES DE CHIAPAS (ORGANISMO PÚBLICO DESCENTRALIZADO)

CONCEPTO / PARTIDA GENÉRICA / PARTIDA ESPECÍFICA	PRESUPUESTO DE EGRESOS			DESTINO DEL GASTO
	APROBADO ANUAL	MODIFICADO	DEVENGADO	
INSTITUCIONAL		14,100,000.00	5,999,937.60	
GASTO CORRIENTE		14,100,000.00	5,999,937.60	
9900 Adeudos de Ejercicios Fiscales Anteriores (ADEFAS)		14,100,000.00	5,999,937.60	
991 ADEFAS		14,100,000.00	5,999,937.60	
99107 Adeudos de Ejercicios Fiscales Anteriores por Materiales y Suministros.		14,100,000.00	5,999,937.60	Pago de Materiales y Útiles de oficina, correspondientes al ejercicio 2017.
NOTA: La diferencia de \$ 8,100,062.40; que existe entre el presupuesto modificado y devengado corresponde al disponible presupuestario al cierre del 2do. trimestre.				
<b>TOTAL</b>		<b>14,100,000.00</b>	<b>5,999,937.60</b>	

JEFE DEL DEPARTAMENTO DE CONTROL PRESUPUESTAL




---

LIC. HECTOR MANUEL PORTILLA GALVAN

DIRECTOR DE ADMINISTRACION Y FINANZAS




---

C.P. FRANCISCO EUFRACIO RAMOS CASTRO

ANÁLISIS DE LOS RECURSOS FEDERALES POR FUENTE DE FINANCIAMIENTO, PROGRAMAS Y/O FONDO

Del 1 de Enero al 30 de Junio del 2018

2112 007 0 - COLEGIO DE BACHILLERES DE CHIAPAS (ORGANISMO PÚBLICO DESCENTRALIZADO)

RUBRO - FUENTE DE FINANCIAMIENTO - PROGRAMA Y/O FONDO - ANÁLISIS DEL EJERCICIO DEL GASTO

**TRANSFERENCIAS, ASIGNACIONES, SUBSIDIOS Y OTRAS AYUDAS**

**OTROS SUBSIDIOS**


**005 Subsidios Para Organismos Descentralizados Estatales**

A través de este programa se invirtió la cantidad de 645.3 millones de pesos, recursos que se enfocaron en el desarrollo Institucional del Colegio de Bachilleres de Chiapas, mediante acciones para optimizar el mejoramiento de la educación en los diversos planteles que conforman el Colegio en el Estado.

**29 Apoyos a Centros y Organizaciones de Educación**

A través de este programa se invirtió la cantidad de 81.4 millones de pesos, recursos que se destinaron para salarios de los trabajadores del Colegio de Bachilleres de Chiapas, para contribuir a elevar la calidad en la educación media superior en el estado mediante la formación integral de jóvenes matriculados, acciones que optimizan el rendimiento y mejoramiento de la educación del Colegio en el Estado.

JEFE DEL DEPARTAMENTO DE CONTROL PRESUPUESTAL



LIC. HECTOR MANUEL PORTILLA GALVAN

DIRECTOR DE ADMINISTRACION Y FINANZAS



C.P. FRANCISCO EUFRACIO RAMOS CASTRO



GOBIERNO CONSTITUCIONAL DEL ESTADO DE CHIAPAS

SECRETARÍA DE HACIENDA

Analítico de Partidas por Clasificación Administrativa

SISTEMA PRESUPUESTARIO 2018

(PESOS)

CIERRE JUNIO 2018



EP-01

Página 1 de 2

21120070 Colegio de Bachilleres de Chiapas

sábado, 30 de junio de 2018

Table with columns: UR, FI, FSF, SSF, PS, PP, OA, AI, PT, MPIO, COGC, GASTO, TG, TR, FF, SFTE, PF, CP, DM, DESCRIPCIÓN, Presupuesto Aprobado, Modificación Neta, Presupuesto Modificado, Presupuesto Liberado, Presupuesto por Liberar, Presupuesto Ministrado, Presupuesto Comprometido Modificado, Presupuesto Devengado Modificado, Presupuesto Ejercido Modificado, Presupuesto Pagado Modificado, Disponibilidad Financiera, Disponible Presupuestario Modificado.



GOBIERNO CONSTITUCIONAL DEL ESTADO DE CHIAPAS  
SECRETARÍA DE HACIENDA



Por Capítulos, Concepto, Partida Genérica y Partida Específica por Clasificación Administrativa  
SISTEMA PRESUPUESTARIO 2018  
(PESOS)  
CIERRE JUNIO 2018

EP-03

Página 1 de 1  
sábado, 30 de junio de 2018

21120070 Colegio de Bachilleres de Chiapas

CAPÍTULOS /CONCEPTOS /PARTIDAS	DESCRIPCIÓN	Presupuesto Aprobado	Modificación Neta	Presupuesto Modificado	Presupuesto Liberado	Presupuesto por Liberar	Presupuesto Ministrado	Presupuesto Comprometido Modificado	Presupuesto Devengado Modificado	Presupuesto Ejercido Modificado	Presupuesto Pagado Modificado	Disponibilidad Financiera Modificada	Disponible Presupuestario Modificado
<b>Gran Total</b>		2,686,915,051.00	-285,899,999.99	2,401,015,051.01	2,401,015,051.01	0.00	1,236,682,318.81	1,034,414,138.05	1,033,909,778.57	987,553,277.96	987,553,277.96	249,099,240.91	1,366,906,912.96
<b>INSTITUCIONALES</b>		2,686,915,051.00	-285,899,999.99	2,401,015,051.01	2,401,015,051.01	0.00	1,236,682,318.81	1,034,414,138.05	1,033,909,778.57	987,553,277.96	987,553,277.96	249,099,240.91	1,366,906,912.96
4000	Transferencias, Asignaciones, Subsidios y Otras Ayudas.	2,686,915,051.00	-289,999,999.99	2,396,915,051.01	2,396,915,051.01	0.00	1,222,582,318.81	1,028,414,209.45	1,027,909,838.97	981,553,340.30	981,553,340.30	249,599,178.51	1,358,500,850.56
4100	Transferencias Internas y Asignaciones al Sector Público.	2,686,915,051.00	-289,999,999.99	2,396,915,051.01	2,396,915,051.01	0.00	1,222,552,318.81	1,028,414,209.45	1,027,909,838.97	981,553,340.30	981,553,340.30	249,599,178.51	1,358,500,850.56
415	Transferencias Internas Otorgadas a Entidades Paraestatales no Empresariales y no Financieras.	2,686,915,051.00	-289,999,999.99	2,396,915,051.01	2,396,915,051.01	0.00	1,222,552,318.81	1,028,414,209.45	1,027,909,838.97	981,553,340.30	981,553,340.30	249,599,178.51	1,358,500,850.56
41501	Transferencias para Servicios Personales.	2,133,755,902.99	0.00	2,133,755,902.99	2,133,755,902.99	0.00	1,043,883,986.18	981,253,937.32	981,253,937.32	935,004,834.57	935,004,834.57	108,879,131.61	1,132,502,355.67
41502	Transferencias para Materiales y Suministros.	445,932,222.01	-289,999,999.99	145,932,222.02	145,932,222.02	0.00	123,592,586.86	10,937,437.39	10,644,203.77	10,644,203.77	10,644,203.77	112,948,383.09	134,994,794.63
41503	Transferencias para Servicios Generales.	107,226,926.00	0.00	107,226,926.00	107,226,926.00	0.00	55,075,945.77	36,223,165.74	36,012,037.88	35,904,301.86	35,904,301.86	18,171,643.81	71,001,760.26
9000	Deuda Pública.	0.00	14,100,000.00	14,100,000.00	14,100,000.00	0.00	14,100,000.00	5,999,937.60	5,999,937.60	5,999,937.60	5,999,937.60	8,100,062.40	8,100,062.40
9900	Adeudos de Ejercicios Fiscales Anteriores (ADEFAS).	0.00	14,100,000.00	14,100,000.00	14,100,000.00	0.00	14,100,000.00	5,999,937.60	5,999,937.60	5,999,937.60	5,999,937.60	8,100,062.40	8,100,062.40
991	ADEFAS.	0.00	14,100,000.00	14,100,000.00	14,100,000.00	0.00	14,100,000.00	5,999,937.60	5,999,937.60	5,999,937.60	5,999,937.60	8,100,062.40	8,100,062.40
99107	Adeudos de Ejercicios Fiscales Anteriores por Materiales y Suministros.	0.00	14,100,000.00	14,100,000.00	14,100,000.00	0.00	14,100,000.00	5,999,937.60	5,999,937.60	5,999,937.60	5,999,937.60	8,100,062.40	8,100,062.40

GOBIERNO CONSTITUCIONAL DEL ESTADO DE CHIAPAS

SECRETARÍA DE HACIENDA

Resumen Tipo de Gasto y Partida  
SISTEMA PRESUPUESTARIO 2018

(PESOS)

CIERRE JUNIO 2018

EP-08

Página 1 de 1

21120070 Colegio de Bachilleres de Chiapas		sábado, 30 de junio de 2018											
TIPO GASTO / CAPÍTULOS /CONCEPTOS /PARTIDAS	DESCRIPCIÓN	Presupuesto Aprobado	Modificación Neta	Presupuesto Modificado	Presupuesto Liberado	Presupuesto por Liberar	Presupuesto Ministrado	Presupuesto Comprometido Modificado	Presupuesto Devengado Modificado	Presupuesto Ejercido Modificado	Presupuesto Pagado Modificado	Disponibilidad Financiera Modificada	Disponible Presupuestario Modificado
<b>Gran Total</b>		2,686,915,051.00	-285,899,999.99	2,401,015,051.01	2,401,015,051.01	0.00	1,226,652,518.81	1,034,414,138.05	1,033,909,776.57	987,553,277.90	987,553,277.90	249,099,240.91	1,366,600,912.96
<b>Total Institucional</b>		2,686,915,051.00	-285,899,999.99	2,401,015,051.01	2,401,015,051.01	0.00	1,226,652,518.81	1,034,414,138.05	1,033,909,776.57	987,553,277.90	987,553,277.90	249,099,240.91	1,366,600,912.96
<b>Total Inversión</b>		0.00	0.00	0.00	0.00	0.00	0.00	0.00	0.00	0.00	0.00	0.00	0.00
<b>Total Institucional Inversión</b>		2,686,915,051.00	-285,899,999.99	2,401,015,051.01	2,401,015,051.01	0.00	1,226,652,518.81	1,034,414,138.05	1,033,909,776.57	987,553,277.90	987,553,277.90	249,099,240.91	1,366,600,912.96
<b>Inversión</b>		0.00	0.00	0.00	0.00	0.00	0.00	0.00	0.00	0.00	0.00	0.00	0.00
<b>1 Gasto Corriente</b>		2,686,915,051.00	-285,899,999.99	2,401,015,051.01	2,401,015,051.01	0.00	1,226,652,518.81	1,034,414,138.05	1,033,909,776.57	987,553,277.90	987,553,277.90	249,099,240.91	1,366,600,912.96
4000	Transferencias, Asignaciones, Subsidios y Otras Ayudas.	2,686,915,051.00	-285,899,999.99	2,396,915,051.01	2,396,915,051.01	0.00	1,222,552,518.81	1,028,414,200.45	1,027,909,838.07	981,553,340.30	981,553,340.30	240,999,178.51	1,358,500,850.56
4100	Transferencias Internas y Asignaciones al Sector Público.	2,686,915,051.00	-285,899,999.99	2,396,915,051.01	2,396,915,051.01	0.00	1,222,552,518.81	1,028,414,200.45	1,027,909,838.07	981,553,340.30	981,553,340.30	240,999,178.51	1,358,500,850.56
415	Transferencias Internas Otorgadas a Entidades Paraestatales no Empresariales y no Financieras.	2,686,915,051.00	-285,899,999.99	2,396,915,051.01	2,396,915,051.01	0.00	1,222,552,518.81	1,028,414,200.45	1,027,909,838.07	981,553,340.30	981,553,340.30	240,999,178.51	1,358,500,850.56
41501	Transferencias para Servicios Personales	2,133,755,902.99	0.00	2,133,755,902.99	2,133,755,902.99	0.00	1,041,803,986.18	961,253,597.32	961,253,597.32	935,004,834.57	935,004,834.57	108,875,151.41	1,152,502,335.67
41502	Transferencias para Materiales y Suministros	445,932,222.02	-285,899,999.99	145,932,222.02	145,932,222.02	0.00	123,592,386.86	10,832,437.30	10,644,203.77	10,644,203.77	10,644,203.77	112,948,380.09	135,994,784.63
41503	Transferencias para Servicios Generales	107,226,926.00	0.00	107,226,926.00	107,226,926.00	0.00	55,075,945.77	36,223,165.74	36,012,037.88	35,904,301.96	35,904,301.96	19,171,643.11	71,003,760.26
9000	Deuda Pública.	0.00	14,100,000.00	14,100,000.00	14,100,000.00	0.00	14,100,000.00	5,999,937.60	5,999,937.60	5,999,937.60	5,999,937.60	8,100,062.40	8,100,062.40
9900	Adeudos de Ejercicios Fiscales Anteriores (ADEFAS).	0.00	14,100,000.00	14,100,000.00	14,100,000.00	0.00	14,100,000.00	5,999,937.60	5,999,937.60	5,999,937.60	5,999,937.60	8,100,062.40	8,100,062.40
991	ADEFAS.	0.00	14,100,000.00	14,100,000.00	14,100,000.00	0.00	14,100,000.00	5,999,937.60	5,999,937.60	5,999,937.60	5,999,937.60	8,100,062.40	8,100,062.40
99107	Adeudos de Ejercicios Fiscales Anteriores por Materiales y Suministros	0.00	14,100,000.00	14,100,000.00	14,100,000.00	0.00	14,100,000.00	5,999,937.60	5,999,937.60	5,999,937.60	5,999,937.60	8,100,062.40	8,100,062.40



GOBIERNO CONSTITUCIONAL DEL ESTADO DE CHIAPAS

SECRETARÍA DE HACIENDA

Recurso Federales - Fondo General de Participaciones (Clasificación Administrativa)

SISTEMA PRESUPUESTARIO 2018

(PESOS)

CIERRE JUNIO 2018



EP-5811

Página 1 de 2  
sábado, 30 de junio de 2018

21120070 Colegio de Bachilleres de Chiapas

UR	FI	FUN	SF	SS	FP	PP	OA	AI	PT	MP	COGC	GASTO	TG	TR	FF	SFT	DESCRIPCIÓN	Presupuesto Aprobado	Modificación Neta	Presupuesto Modificado	Presupuesto Liberado	Presupuesto por Liberar	Presupuesto Ministrado	Presupuesto Comprometido Modificado	Presupuesto Devengado Modificado	Presupuesto Ejercido Modificado	Presupuesto Pagado Modificado	Disponibilidad Financiera Modificada	Disponible Presupuestario Modificado
<b>Gran Total</b>																		263,825,151.25	314,546,195.88	578,371,347.13	578,371,347.13	0.00	437,957,782.31	303,513,019.24	303,509,782.84	285,590,220.84	285,590,220.84	152,347,561.47	274,858,327.89
<b>Total</b>																		263,825,151.25	314,546,195.88	578,371,347.13	578,371,347.13	0.00	437,957,782.31	303,513,019.24	303,509,782.84	285,590,220.84	285,590,220.84	152,347,561.47	274,858,327.89
<b>TOTAL FUENTE DE FINANCIAMIENTO</b>																		263,825,151.25	314,546,195.88	578,371,347.13	578,371,347.13	0.00	437,957,782.31	303,513,019.24	303,509,782.84	285,590,220.84	285,590,220.84	152,347,561.47	274,858,327.89
TOTAL GLOBAL FUNCIÓN 5 Educación																		263,825,151.25	314,546,195.88	578,371,347.13	578,371,347.13	0.00	437,957,782.31	303,513,019.24	303,509,782.84	285,590,220.84	285,590,220.84	152,347,561.47	274,858,327.89
TOTAL GLOBAL SUBFUENTE DE FINANCIAMIENTO FI Recursos por Reducciones en Otras Previsiones (Recursos del Ejercicio S)																		0.00	414,546,195.87	414,546,195.87	414,546,195.87	0.00	274,132,631.05	239,696,754.97	239,693,518.57	221,959,276.04	221,959,276.04	52,173,355.01	174,889,440.90
<b>INSTITUCIONALES</b>																		0.00	414,546,195.87	414,546,195.87	414,546,195.87	0.00	274,132,631.05	239,696,754.97	239,693,518.57	221,959,276.04	221,959,276.04	52,173,355.01	174,889,440.90
01																	Dirección General	0.00	414,546,195.87	414,546,195.87	414,546,195.87	0.00	274,132,631.05	239,696,754.97	239,693,518.57	221,959,276.04	221,959,276.04	52,173,355.01	174,889,440.90
01 2																	Desarrollo Social	0.00	414,546,195.87	414,546,195.87	414,546,195.87	0.00	274,132,631.05	239,696,754.97	239,693,518.57	221,959,276.04	221,959,276.04	52,173,355.01	174,889,440.90
01 2 5																	Educación	0.00	414,546,195.87	414,546,195.87	414,546,195.87	0.00	274,132,631.05	239,696,754.97	239,693,518.57	221,959,276.04	221,959,276.04	52,173,355.01	174,889,440.90
01 2 5 2																	Educación media superior	0.00	414,546,195.87	414,546,195.87	414,546,195.87	0.00	274,132,631.05	239,696,754.97	239,693,518.57	221,959,276.04	221,959,276.04	52,173,355.01	174,889,440.90
01 2 5 2 2																	Bachillerato General	0.00	414,546,195.87	414,546,195.87	414,546,195.87	0.00	274,132,631.05	239,696,754.97	239,693,518.57	221,959,276.04	221,959,276.04	52,173,355.01	174,889,440.90
01 2 5 2 2 A																	Programa Sectorial de Educación	0.00	414,546,195.87	414,546,195.87	414,546,195.87	0.00	274,132,631.05	239,696,754.97	239,693,518.57	221,959,276.04	221,959,276.04	52,173,355.01	174,889,440.90
01 2 5 2 2 A 005																	Programa de educación media	0.00	414,546,195.87	414,546,195.87	414,546,195.87	0.00	274,132,631.05	239,696,754.97	239,693,518.57	221,959,276.04	221,959,276.04	52,173,355.01	174,889,440.90
01 2 5 2 2 A 005 01																	Asignación Normal	0.00	14,100,000.00	14,100,000.00	14,100,000.00	0.00	14,100,000.00	5,999,537.60	5,999,537.60	5,999,537.60	5,999,537.60	8,100,062.40	8,100,062.40
01 2 5 2 2 A 005 01 E03																	Educación media superior de calidad	0.00	14,100,000.00	14,100,000.00	14,100,000.00	0.00	14,100,000.00	5,999,537.60	5,999,537.60	5,999,537.60	5,999,537.60	8,100,062.40	8,100,062.40
01 2 5 2 2 A 005 01 E03 000																	Fortalecimiento Institucional	0.00	14,100,000.00	14,100,000.00	14,100,000.00	0.00	14,100,000.00	5,999,537.60	5,999,537.60	5,999,537.60	5,999,537.60	8,100,062.40	8,100,062.40
01 2 5 2 2 A 005 01 E03 000 000																	Cobertura Estatal	0.00	14,100,000.00	14,100,000.00	14,100,000.00	0.00	14,100,000.00	5,999,537.60	5,999,537.60	5,999,537.60	5,999,537.60	8,100,062.40	8,100,062.40
01 2 5 2 2 A 005 01 E03 000 000 0																	Transferencias, Asignaciones, Subsidios y Otras Ayudas	0.00	0.00	0.00	0.00	0.00	0.00	0.00	0.00	0.00	0.00	0.00	0.00
01 2 5 2 2 A 005 01 E03 000 000 0 4100																	Transferencias Internas y Asignaciones al Sector Público	0.00	0.00	0.00	0.00	0.00	0.00	0.00	0.00	0.00	0.00	0.00	0.00
01 2 5 2 2 A 005 01 E03 000 000 0 415																	Transferencias Internas Otorgadas a Entidades Paraestatales no Empresariales y no Financieras	0.00	0.00	0.00	0.00	0.00	0.00	0.00	0.00	0.00	0.00	0.00	0.00
01 2 5 2 2 A 005 01 E03 000 000 0 41502																	Transferencias para Materiales y Suministros	0.00	0.00	0.00	0.00	0.00	0.00	0.00	0.00	0.00	0.00	0.00	0.00
01 2 5 2 2 A 005 01 E03 000 000 0 9600																	Deuda Pública	0.00	14,100,000.00	14,100,000.00	14,100,000.00	0.00	14,100,000.00	5,999,537.60	5,999,537.60	5,999,537.60	5,999,537.60	8,100,062.40	8,100,062.40
01 2 5 2 2 A 005 01 E03 000 000 0 9900																	Aduanos de Ejercicios Fiscales Anteriores (ADEFAS)	0.00	14,100,000.00	14,100,000.00	14,100,000.00	0.00	14,100,000.00	5,999,537.60	5,999,537.60	5,999,537.60	5,999,537.60	8,100,062.40	8,100,062.40
01 2 5 2 2 A 005 01 E03 000 000 0 991																	ADEFAS	0.00	14,100,000.00	14,100,000.00	14,100,000.00	0.00	14,100,000.00	5,999,537.60	5,999,537.60	5,999,537.60	5,999,537.60	8,100,062.40	8,100,062.40
01 2 5 2 2 A 005 01 E03 000 000 0 99107																	Aduanos de Ejercicios Fiscales Anteriores por Materiales y Suministros	0.00	14,100,000.00	14,100,000.00	14,100,000.00	0.00	14,100,000.00	5,999,537.60	5,999,537.60	5,999,537.60	5,999,537.60	8,100,062.40	8,100,062.40
01 2 5 2 2 A 005 02																	Asignación por Concurrencia	0.00	400,446,195.87	400,446,195.87	400,446,195.87	0.00	260,032,631.05	233,696,817.37	233,693,580.97	215,959,338.44	215,959,338.44	44,073,292.61	166,748,378.50
01 2 5 2 2 A 005 02 E03																	Educación media superior de calidad	0.00	400,446,195.87	400,446,195.87	400,446,195.87	0.00	260,032,631.05	233,696,817.37	233,693,580.97	215,959,338.44	215,959,338.44	44,073,292.61	166,748,378.50
01 2 5 2 2 A 005 02 E03 000																	Desarrollo Institucional del Colegio de Bachilleres de Chiapas para impartir educación media superior en el estado	0.00	400,446,195.87	400,446,195.87	400,446,195.87	0.00	260,032,631.05	233,696,817.37	233,693,580.97	215,959,338.44	215,959,338.44	44,073,292.61	166,748,378.50
01 2 5 2 2 A 005 02 E03 000 000																	Cobertura Estatal	0.00	400,446,195.87	400,446,195.87	400,446,195.87	0.00	260,032,631.05	233,696,817.37	233,693,580.97	215,959,338.44	215,959,338.44	44,073,292.61	166,748,378.50
01 2 5 2 2 A 005 02 E03 000 000 0																	Transferencias, Asignaciones, Subsidios y Otras Ayudas	0.00	35,098,971.38	35,098,971.38	35,098,971.38	0.00	22,335,790.06	10,374,296.47	10,371,960.07	10,352,743.72	10,352,743.72	11,984,965.34	24,724,674.91
01 2 5 2 2 A 005 02 E03 000 000 0 4100																	Transferencias Internas y Asignaciones al Sector Público	0.00	35,098,971.38	35,098,971.38	35,098,971.38	0.00	22,335,790.06	10,374,296.47	10,371,960.07	10,352,743.72	10,352,743.72	11,984,965.34	24,724,674.91
01 2 5 2 2 A 005 02 E03 000 000 0 415																	Transferencias Internas Otorgadas a Entidades Paraestatales no Empresariales y no Financieras	0.00	35,098,971.38	35,098,971.38	35,098,971.38	0.00	22,335,790.06	10,374,296.47	10,371,960.07	10,352,743.72	10,352,743.72	11,984,965.34	24,724,674.91
01 2 5 2 2 A 005 02 E03 000 000 0 41502																	Transferencias para Materiales y Suministros	0.00	10,526,134.19	10,526,134.19	10,526,134.19	0.00	6,698,449.03	3,113,168.50	3,109,932.10	3,109,932.10	3,109,932.10	3,380,516.93	7,412,965.49
01 2 5 2 2 A 005 02 E03 000 000 0 41503																	Transferencias para Servicios Generales	0.00	24,572,837.19	24,572,837.19	24,572,837.19	0.00	15,634,281.02	7,261,127.97	7,261,127.97	7,261,127.97	7,261,127.97	17,311,709.22	37,311,709.22
01 2 5 2 2 A 005 02 E03 000 000 1																	Transferencias, Asignaciones, Subsidios y Otras Ayudas	0.00	365,347,224.49	365,347,224.49	365,347,224.49	0.00	237,696,921.99	223,322,520.90	223,322,520.90	205,606,594.72	205,606,594.72	32,088,327.27	142,024,703.59
01 2 5 2 2 A 005 02 E03 000 000 1 4100																	Transferencias Internas y Asignaciones al Sector Público	0.00	365,347,224.49	365,347,224.49	365,347,224.49	0.00	237,696,921.99	223,322,520.90	223,322,520.90	205,606,594.72	205,606,594.72	32,088,327.27	142,024,703.59



**GOBIERNO CONSTITUCIONAL DEL ESTADO DE CHIAPAS  
SECRETARÍA DE HACIENDA**



**Otros Recursos - Impuesto a la Venta Final de Gasolina y Diesel (Clasificación Administrativa)  
SISTEMA PRESUPUESTARIO 2018  
(PESOS)  
CIERRE JUNIO 2018**

EP-5842

Página 1 de 1  
sábado, 30 de junio de 2018

21120070 Colegio de Bachilleres de Chiapas

UR	FI	FUN	SF	SS	FP	PP	OA	AI	PT	MPI	COGC	GASTO	TG	TR	FF	SFT	DESCRIPCIÓN	Presupuesto Aprobado	Modificación Neta	Presupuesto Modificado	Presupuesto Liberado	Presupuesto por Liberar	Presupuesto Ministrado	Presupuesto Comprometido Modificado	Presupuesto Devengado Modificado	Presupuesto Ejercido Modificado	Presupuesto Pagado Modificado	Disponibilidad Financiera Modificada	Disponible Presupuestario Modificado	
<b>Gran Total</b>																		6,381,631.17	0.00	6,381,631.17	6,381,631.17	0.00	6,381,631.17	3,736,049.93	3,708,151.93	3,708,151.93	3,708,151.93	2,673,479.24	2,645,581.24	
<b>Total</b>																		6,381,631.17	0.00	6,381,631.17	6,381,631.17	0.00	6,381,631.17	3,736,049.93	3,708,151.93	3,708,151.93	3,708,151.93	2,673,479.24	2,645,581.24	
<b>TOTAL FUENTE DE FINANCIAMIENTO</b>																		6,381,631.17	0.00	6,381,631.17	6,381,631.17	0.00	6,381,631.17	3,736,049.93	3,708,151.93	3,708,151.93	3,708,151.93	2,673,479.24	2,645,581.24	
TOTAL GLOBAL FUNCIÓN 5 Educación																		6,381,631.17	0.00	6,381,631.17	6,381,631.17	0.00	6,381,631.17	3,736,049.93	3,708,151.93	3,708,151.93	3,708,151.93	2,673,479.24	2,645,581.24	
TOTAL GLOBAL SUBFUENTE DE FINANCIAMIENTO 5 Recursos del Ejercicio																		6,381,631.17	0.00	6,381,631.17	6,381,631.17	0.00	6,381,631.17	3,736,049.93	3,708,151.93	3,708,151.93	3,708,151.93	2,673,479.24	2,645,581.24	
<b>INSTITUCIONALES</b>																		6,381,631.17	0.00	6,381,631.17	6,381,631.17	0.00	6,381,631.17	3,736,049.93	3,708,151.93	3,708,151.93	3,708,151.93	2,673,479.24	2,645,581.24	
01																	Dirección General	6,381,631.17	0.00	6,381,631.17	6,381,631.17	0.00	6,381,631.17	3,736,049.93	3,708,151.93	3,708,151.93	3,708,151.93	2,673,479.24	2,645,581.24	
01	2																Desarrollo Social	6,381,631.17	0.00	6,381,631.17	6,381,631.17	0.00	6,381,631.17	3,736,049.93	3,708,151.93	3,708,151.93	3,708,151.93	2,673,479.24	2,645,581.24	
01	2	5															Educación	6,381,631.17	0.00	6,381,631.17	6,381,631.17	0.00	6,381,631.17	3,736,049.93	3,708,151.93	3,708,151.93	3,708,151.93	2,673,479.24	2,645,581.24	
01	2	5	2														Educación media superior	6,381,631.17	0.00	6,381,631.17	6,381,631.17	0.00	6,381,631.17	3,736,049.93	3,708,151.93	3,708,151.93	3,708,151.93	2,673,479.24	2,645,581.24	
01	2	5	2	2													Bachillerato General	6,381,631.17	0.00	6,381,631.17	6,381,631.17	0.00	6,381,631.17	3,736,049.93	3,708,151.93	3,708,151.93	3,708,151.93	2,673,479.24	2,645,581.24	
01	2	5	2	2	A												Programa Sectorial de Educación	6,381,631.17	0.00	6,381,631.17	6,381,631.17	0.00	6,381,631.17	3,736,049.93	3,708,151.93	3,708,151.93	3,708,151.93	2,673,479.24	2,645,581.24	
01	2	5	2	2	A	005											Programa de educación media	6,381,631.17	0.00	6,381,631.17	6,381,631.17	0.00	6,381,631.17	3,736,049.93	3,708,151.93	3,708,151.93	3,708,151.93	2,673,479.24	2,645,581.24	
01	2	5	2	2	A	005	02										Asignación por Concurrencia	6,381,631.17	0.00	6,381,631.17	6,381,631.17	0.00	6,381,631.17	3,736,049.93	3,708,151.93	3,708,151.93	3,708,151.93	2,673,479.24	2,645,581.24	
01	2	5	2	2	A	005	02	E03									Educación media superior de calidad	6,381,631.17	0.00	6,381,631.17	6,381,631.17	0.00	6,381,631.17	3,736,049.93	3,708,151.93	3,708,151.93	3,708,151.93	2,673,479.24	2,645,581.24	
01	2	5	2	2	A	005	02	E03	M01								Desarrollo Institucional del Colegio de Bachilleres de Chiapas para impartir educación media superior en el estado.	6,381,631.17	0.00	6,381,631.17	6,381,631.17	0.00	6,381,631.17	3,736,049.93	3,708,151.93	3,708,151.93	3,708,151.93	2,673,479.24	2,645,581.24	
01	2	5	2	2	A	005	02	E03	M01	000							Cobertura Estatal	6,381,631.17	0.00	6,381,631.17	6,381,631.17	0.00	6,381,631.17	3,736,049.93	3,708,151.93	3,708,151.93	3,708,151.93	2,673,479.24	2,645,581.24	
01	2	5	2	2	A	005	02	E03	M01	000	0	4000					Transferencias, Asignaciones, Subsidios y Otras Ayudas.	6,381,631.17	0.00	6,381,631.17	6,381,631.17	0.00	6,381,631.17	3,736,049.93	3,708,151.93	3,708,151.93	3,708,151.93	2,673,479.24	2,645,581.24	
01	2	5	2	2	A	005	02	E03	M01	000	0	4100					Transferencias Internas y Asignaciones al Sector Público.	6,381,631.17	0.00	6,381,631.17	6,381,631.17	0.00	6,381,631.17	3,736,049.93	3,708,151.93	3,708,151.93	3,708,151.93	2,673,479.24	2,645,581.24	
01	2	5	2	2	A	005	02	E03	M01	000	0	415					Transferencias Internas Otorgadas a Entidades Paraestatales no Empresariales y no Financieras	6,381,631.17	0.00	6,381,631.17	6,381,631.17	0.00	6,381,631.17	3,736,049.93	3,708,151.93	3,708,151.93	3,708,151.93	2,673,479.24	2,645,581.24	
01	2	5	2	2	A	005	02	E03	M01	000	0	41502	1	1	5842	5	1	Transferencias para Materiales y Suministros	1,913,842.59	0.00	1,913,842.59	1,913,842.59	0.00	1,913,842.59	1,913,842.59	1,913,842.59	1,913,842.59	1,913,842.59	0.00	0.00
01	2	5	2	2	A	005	02	E03	M01	000	0	41503	1	1	5842	5	1	Transferencias para Servicios Generales	4,467,788.58	0.00	4,467,788.58	4,467,788.58	0.00	4,467,788.58	1,822,207.34	1,794,309.34	1,794,309.34	1,794,309.34	2,673,479.24	2,645,581.24



GOBIERNO CONSTITUCIONAL DEL ESTADO DE CHIAPAS

SECRETARÍA DE HACIENDA

Recurso Federales - Otros subsidios (Clasificación Administrativa)

SISTEMA PRESUPUESTARIO 2018

(PESOS)

CIERRE JUNIO 2018



EP-5933

Página 1 de 2
sábado, 30 de junio de 2018

Table with columns: UR, FI, FUN, SF, SSF, PS, PP, OA, AI, PT, MPI, COGC, GASTO, TG, TR, FF, SFT, DESCRIPCIÓN, Presupuesto Aprobado, Modificación Neta, Presupuesto Modificado, Presupuesto Liberado, Presupuesto por Liberar, Presupuesto Ministrado, Presupuesto Comprometido Modificado, Presupuesto Devengado Modificado, Presupuesto Ejercido Modificado, Presupuesto Pagado Modificado, Disponibilidad Financiera, Disponible Presupuestario. Includes sub-totals for Gran Total, TOTAL FUENTE DE FINANCIAMIENTO, and INSTITUCIONALES.

Handwritten signature or mark at the bottom right of the page.